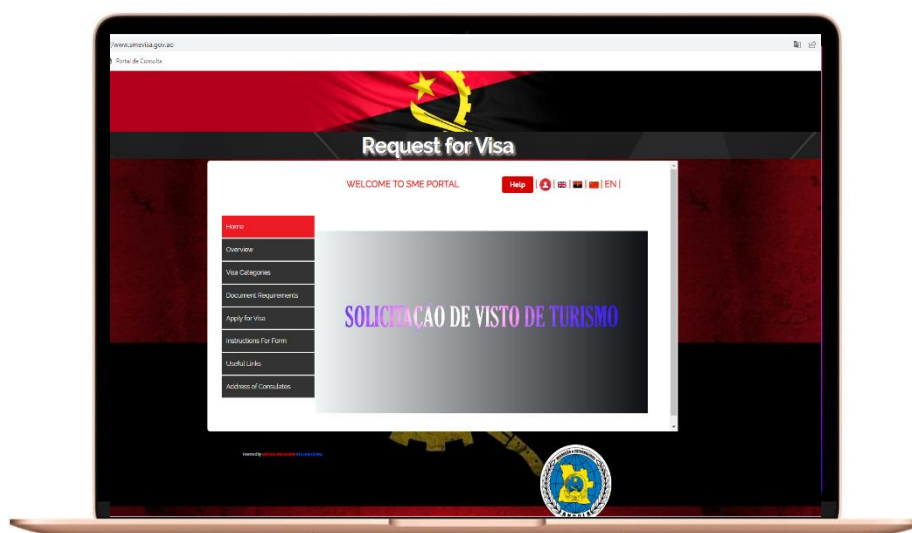




DIRECÇÃO DE TECNOLOGIAS DE INFORMAÇÃO

INSTRUTIVO PARA UTILIZAÇÃO DO SERVIÇO DE SOLICITAÇÃO ONLINE DO VISTO DE TURISMO





Índice

INTRODUÇÃO	3
OBJECTIVO	4
UTENTE.....	5
O MÓDULO DE SOLICITAÇÃO DE VISTO	6
FLUXO.....	Erro! Marcador não definido.
ANALISTA.....	Erro! Marcador não definido.
O MÓDULO DO ANALISTA	Erro! Marcador não definido.
EMISSÃO DO VISTO PELO OPERADOR NA FONTEIRA AEREA	Erro! Marcador não definido.
O MÓDULO DO OPERADOR.....	Erro! Marcador não definido.
EMISSÃO DO VISTO PELO OPERADOR NA FONTEIRA TERRESTRE	Erro! Marcador não definido.
CONCLUSÃO	39



INTRODUÇÃO

O Visto de Turismo é uma tipologia de visto consular concedido pelas missões diplomáticas e consulares angolanas ao cidadão estrangeiro que pretende entrar na República de Angola, por razões familiares, para prospecção de negócios, para participar em actividades científicas e tecnológicas, ou em visita de carácter recreativo, desportivo ou cultural.

É valido por 120 dias, para múltiplas entradas, e permite uma permanência de até 30 dias, prorrogável por duas vezes por igual período.

De acordo com o Decreto Presidencial nº56/18 de 20 de Fevereiro no seu artigo 3º

1. São estabelecidos os procedimentos de simplificação dos actos administrativos para concessão de visto de turismo aos cidadãos nacionais dos países que fazem parte do acordo de facilitação de vistos.
2. Nos termos dispostos da alínea anterior, as missões diplomáticas e consulares da República de Angola devem adoptar um atendimento simplificado e desburocratizado através de mecanismos administrativos que garantam a concessão de visto de turismo num período não superior a 3 dias úteis.
3. Para efeitos de concessão do visto de turismo nos termos do presente artigo, os cidadãos nacionais dos países constantes do anexo II do presente diploma legal devem cumprir cumulativamente os seguintes requisitos:
 - a) Passaporte com validade superior a 6 meses;
 - b) Cartão de vacina internacional;
4. Para além das missões diplomáticas e consulares da República de Angola, o cidadão pode apresentar o pedido de visto via **online** através do portal oficial do Serviço de Migração e Estrangeiros, em modelo próprio aprovado por acto do Ministro do Interior.
5. Após submissão **online** do pedido, o cidadão recebe pela mesma via uma pré-autorização de entrada, que deve ser apresentada no posto de fronteira e, após confirmação, ser aposto o visto no documento de viagem.



OBJECTIVO

Este documento tem com principal objectivo, ilustrar a usabilidade do sistema de solicitação online de vistos, concretamente o visto de turismo.



MINISTERIO DO INTERIOR
SERVIÇO DE MIGRAÇÃO E ESTRANGEIROS

UTENTE



O MÓDULO DE SOLICITAÇÃO DE VISTO

A plataforma de solicitação online de vistos do Serviço de Migração e Estrangeiros, é um módulo totalmente simples. A concretização da solicitação do visto é feita em 5 etapas. A seguir ilustramos o passo a passo da solicitação do visto no portal e-visa do SME.

Estando na página principal do portal e-visa do SME (www.smevisa.gov.ao), temos um conjunto de menus, nomeadamente o de *ajuda*, contactos, e os que permitem a alterar o *idioma* (inglês, português e mandarim), e encontramos outros menus que a seguir descrevemos:

1. *Visão geral*, onde é feita uma breve descrição sobre o Serviço de Migração e Estrangeiros;
2. *Categoria de vistos*, onde estão descritas as categorias de vistos solicitados online;
3. *Requisitos de cada visto*, onde são especificados os requisitos para obtenção dos vistos online;
4. *Solicitar visto*, onde procede-se à solicitação do visto;
5. *Instruções para o formulário*, onde estão disponíveis instruções para o preenchimento do formulário;
6. *Ligações úteis*, onde são disponibilizados alguns endereços de sites;
7. *Endereços consulados*, onde temos endereços de alguns consulados.



Figura 1 - Página principal do portal de solicitação de visto

Ao clicar na ligação solicitar visto, são disponibilizadas três diferentes opções, nomeadamente *solicitar visto*, *completar o formulário parcialmente preenchido* e *estado online do visto*, como ilustra a imagem abaixo:

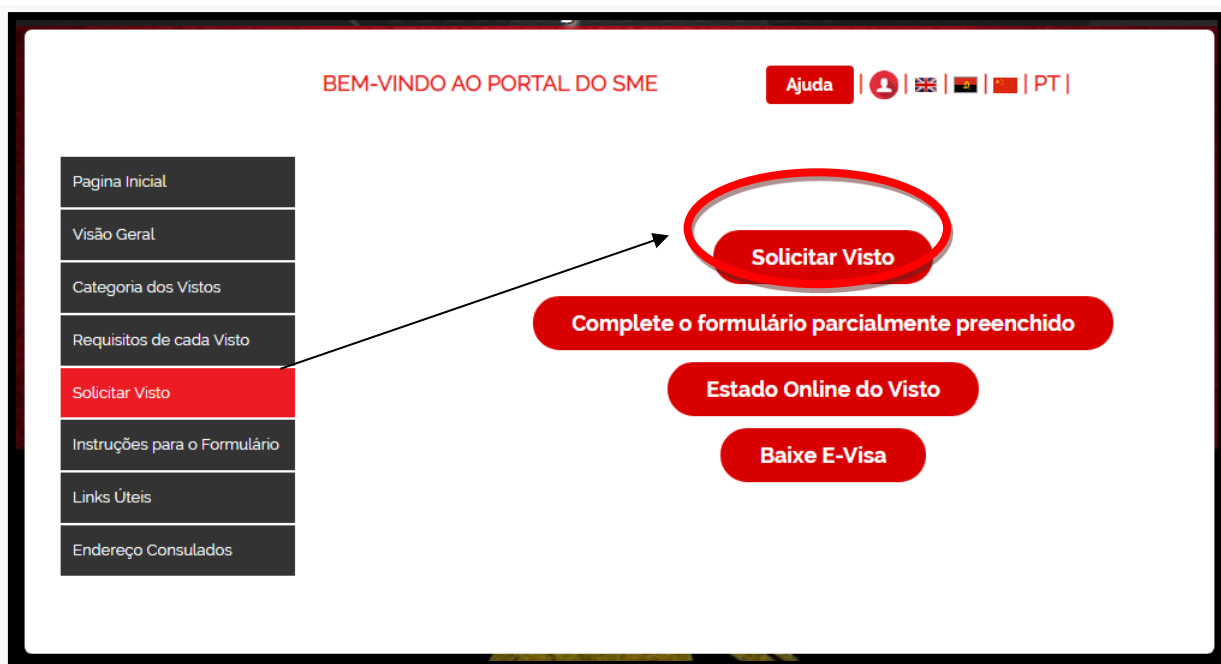


Figura 2-Opções disponíveis na solicitação de visto



A opção *completar formulário* permite que o utente de segmento a um processo recente de solicitação de visto, sendo para o efeito necessário que tenha a referência da aplicação do visto, a data de nascimento preenchida, e o e-mail utilizado, como ilustra a figura abaixo:

Figura 3 - Completar uma solicitação de visto

A terceira opção, *estado online do visto*, permite que o utente consulte o estado do processo de solicitação de visto, sendo igualmente necessário que tenha a referência da aplicação do visto, a data de nascimento preenchida no acto de solicitação, e o e-mail utilizado, como ilustrado na figura abaixo:



Estado Online do SME E-Visto

Detalhes do registo da aplicação do visto

Nº Ref. da Aplicação do Visto *

Data de Nascimento *

E-Mail *

Introduza o código *

XVQ9Y

Continuar

Voltar

Pagina Inicial

Figura 4 - Consulta do estado da solicitação de visto de turismo

O primeiro passo para solicitar o visto de online é a indicação do Aeroporto/ fronteira através do qual o utente pretende entrar para o território nacional, bem como a indicação de um código gerado aleatoriamente que permite certificar de que não se trata de uma ferramenta automática a proceder a solicitação do visto. A figura imediatamente abaixo, ilustra esse passo.



Registo da Aplicação do Visto

Verificação de segurança

Aeroporto/Fronteira de chegada

5 6 8 N H

Digite os caracteres que vê na imagem *

[Continuar](#) [Voltar](#) [Página Inicial](#)

Figura 5 - Solicitação do visto, indicar o aeroporto ou posto de fronteira



Registo da Aplicação do Visto - SME

CATEGORIA DE VISTO

TURISMO

Por favor, seleccione a categoria do seu visto, a esquerda.

Continuar

Voltar

Pagina Inicial

Figura 6 - Indicação do visto de turismo a no lado esquerdo

Depois de clicar no visto de turismo, nos é aberta uma já nela informativa, contendo informações sobre os requisitos necessários para a solicitação do visto de turismo.

Registo da Aplicação do Visto - SME

CATEGORIA DE VISTO

TURISMO

VISTO DE TURISMO/NEGÓCIO ONLINE

O visto de turismo/negócio solicitado neste portal está acoberto do Decreto Presidencial nº 56/18, de 20 de Fevereiro, que estabelece o regime de isenção e os procedimentos de simplificação dos actos administrativos para concessão de vistos de turismo, abrangendo apenas os cidadãos dos países mencionados no referido diploma.

REQUISITOS PARA OBTENÇÃO DO VISTO DE TURISMO

(Decreto Presidencial nº 56/18, Artigo 3º., nº 3):

1. **Fotocópia do Passaporte** reconhecido na República de Angola com pelo menos 6 meses de validade: Uma cópia da página do passaporte que exhibe dados e foto, Tamanho máximo do arquivo - 70 KB, Formato de imagem - JPEG;
2. **Fotografia com fundo branco:** Uma foto de tamanho padrão, Largura (381-571) pixels, Altura (496 - 744) pixels, Tamanho máximo do arquivo - 200 KB, Formato de imagem - JPEG;
3. **Certificado de Vacinas:** Certificado de Vacinas Internacional válido;
4. **Comprovativo de Alojamento:** Reserva de Hotel ou comprovativo de alojamento;
5. **Comprovativo de Meios de Subsistência:** Comprovativo de Meios de Subsistência equivalente a 200USD por cada dia de permanência no território;
6. **Reserva da Passagem Aérea:** Reserva da Passagem Aérea com retorno;
7. **TAXA PARA VISTO:** 120,00USD pagos em cash na fronteira;

Imagens dos documentos de suporte devem ser digitalizadas a preto e branco com uma resolução entre 300 e 600 pixels, formato JPEG ou TIFF, Tamanho máximo: 100 KB (100 KB), Tamanho máximo por cada

Continuar

Voltar

Pagina Inicial

Figura 7 - Requisitos necessários para o visto de turismo

ETAPA 1/7: PREENCHIMENTO DO FORMULÁRIO

De seguida é aberto o formulário onde são preenchidas as informações relacionadas ao utente, tais como a identificação, dados do documento de viagem, endereço e contacto. O formulário obriga ainda ao preenchimento dos dados do requerente, pessoa física ou jurídica, nomeadamente a identificação, endereço e contacto.



Registo da Aplicação do Visto - SME

?

Passo 1 de 7

PREENCHA O FORMULÁRIO ELECTRÓNICO

DADOS DO BENEFICIÁRIO

IDENTIFICAÇÃO

Apelido *	ANTÔNIO	Nome *	JOÃO
Estado Civil *	Casado(a) ▼	Sexo *	Masculino ▼
Data de nascimento *	15/07/2070	País de nascimento *	Alemanha ▼
Nacionalidade *	Belgica ▼	Profissão *	MECANICO

DOCUMENTO DE VIAGEM

Nº do Passaporte *	78YU02154	Emitido em *	BRUXELAS
aos *	07/08/2018	Valido até *	06/08/2023
Data de entrada em Angola *	16/08/2019	Data de saída *	20/08/2019

ENDEREÇO RESIDENCIAL

Morada *	BRUXELAS	Rua *	RUA 32
Cidade *	BRUXELAS	Código Postal	0000-000

CONTACTO

Nº de Telefone *	*351369253614	E-mail *	CHIPONGUE1@GMAIL.COM
------------------	---------------	----------	----------------------

DADOS DO REQUERENTE(Empresa ou Particular)

IDENTIFICAÇÃO

Nome completo *	MIRAMAR LDA	Nº Doc de Ident. *	02154865342
Data de emissão *	06/05/2019	Validade *	09/08/2022
Profissão *	COMÉRCIO		

ENDEREÇO

Província *	LUANDA	Município *	LUANDA
Distrito *	INGOMBOTA	Rua *	LUCRÉCIA PAIM
Casa N° *	16		

CONTACTO

Pessoa de contato Telefone *	923356895	E-mail da pessoa de contato *	MIRAMAR.COMERCIO@
------------------------------	-----------	-------------------------------	-------------------

Continuar

Voltar

Pagina Inicial

Figura 8 - Formulário de solicitação do visto de turismo

Ainda na etapa 1, é disponibilizada o nº de referência da solicitação, que poderá ser usado no caso de interrupção do processo de solicitação do visto.



Registo da Aplicação do Visto - SME



Por favor, salve o número de referencia SME0054954/08/2019 para futuras comunicações.

Passo 1 de 7

Figura 9 - N° de referência da solicitação do visto

Enquanto é disponibilizado visualmente a referência da aplicação do visto, neste instante é igualmente enviada uma notificação por e-mail ao requerente, contendo o n° de referência, como se pode visualizar na figura abaixo:

Figura 10 - Alerta enviada no princípio da solicitação



ETAPA 2/7: CARREGAMENTO DA FOTOGRAFIA TIPO PASSE

Registo da Aplicação do Visto - SME

?

Por favor, salve o número de referencia SME0067668/10/2019 para futuras comunicações.

Continuar

Voltar

Pagina Inicial

Passo 2 de 7

FOTO

Apagar



Foto

Uma foto de tamanho normal. Largura (381-571) pixels. Altura (496-744) pixels. Tamanho max. - 200Kb. Formato - JPEG

Figura 11 - Fotografia carregada



ETAPA 3/7: CARREGAMENTO DA IMAGEM DO PASSAPORTE

A terceira etapa é específica para a selecção e carregamento da imagem do passaporte, como ilustram as imagens a seguir:

Figura 12 - Selecionar a imagem do passaporte

?

Registo da Aplicação do Visto - SME

Por favor, salve o número de referencia SME0067668/10/2019 para futuras comunicações.

Continuar


Voltar

Pagina Inicial

Passo 3 de 7

IMAGEM DO PASSAPORTE

Apagar



Passaporte

Uma cópia do passaporte que mostre dados e foto. Tamanho max. 70Kb. Formato da imagem - JPEG. *Faça o upload da página do passaporte onde a informação pessoal e rosto está disponível*




Figura 13 - Passaporte carregado

ETAPA 4/7: CARREGAMENTO DE OUTROS DOCUMENTOS

No passo quatro devemos carregar outros documentos que fundamentam a necessidade da solicitação do visto de turismo.

[illegible]

18

Figura 15 - Outros documentos carregados

O passo 5, é específico para revisão do formulário, ou seja, nesta etapa há a possibilidade do requerente visualizar os dados preenchidos no formulário, como se pode ver na imagem abaixo:



VISÃO GERAL DA APLICAÇÃO PARA O SME E-VISTO - SME

?

Por favor, salve o número de referencia SME0007591/08/2019 para futuras comunicações.

Passo 5 de 7

REVER E SUBMETER

DADOS DO VISTO

DADOS DO BENEFICIÁRIO

IDENTIFICAÇÃO

Apelido

ANTÓNIO

Nome

JOÃO

Estado Civil

Casado(a)

Sexo

Masculino

Data de nascimento

15/07/1998

Pais de nascimento

Alemanha

Nacionalidade

Belgica

Profissão

MECANICO

DOCUMENTO DE VIAGEM

Nº do Passaporte

78YU02154

Emitido em

BRUXELAS

aos

07/08/2018

Valido até

06/08/2023

Data de entrada em Angola

16/08/2019

Data de saída

20/08/2019

ENDEREÇO RESIDENCIAL

Morada

BRUXELAS

Rua

RUA 32

Cidade

BRUXELAS

Código Postal

0000-000

CONTACTO

Nº de Telefone

+351369253614

E-mail

CHIPONGUE1@GMAIL.COM

DADOS DO REQUERENTE(Empresa ou Particular)

IDENTIFICAÇÃO

Nome completo

MIRAMAR LDA

Nº Doc de Ident.

02154865342

Data de emissão

06/05/2019

Validade

09/08/2022

Profissão

COMÉRCIO

ENDEREÇO

Provincia

LUANDA

Municipio

LUANDA

Distrito

INGOMBOTA

Rua

LUCRÉCIA PAIM

Casa Nº

16

CONTACTO

Pessoa de contato Telefone

923356895

E-mail da pessoa de contato

MIRAMAR.COMERCIO@GMAIL.COM

Continuar

Voltar

Pagina Inicial

Figura 16 - Revisão dos dados do formulário

20

ETAPA 5/7: REVISÃO DOS DADOS PREENCHIDOS NO FORMULÁRIO

Verificação do Processo do SME E-Visto - SME

Por favor, salve o número de referencia SME0067668/10/2019 para futuras comunicações.

Passo 6 de 7


VER IMAGEM

Continuar


Voltar

Pagina Inicial

Foto



Passaporte



Outros Documentos

Imagem anterior

Próxima imagem

1 (26)




Figura 17 - Revisão das imagens carregadas




ETAPA 7/7: CONCLUSÃO E SUBMISSÃO DA SOLICITAÇÃO DO VISTO

O sétimo e último passo consiste na confirmação e submissão da solicitação do visto de turismo online, conforme figura abaixo:


Figura 18 – Submissão da solicitação do visto de turismo

Concluído o processo, o requerente deverá receber uma notificação por e-mail, que comprova a solicitação do visto no portal do SME, e em seguida o processo é remetido à DAM para análise.



 **SME E-VISA - Alert**

1 mensagem

 De: [visa angola](#) 12 De Novembro de 2019 12:13

Para: [VLIMA@ME.COM](#) [visa angola](#) [visto online ual](#)

SME E-VISA:

O seu pedido de visto com a Referência:SME0071642/11/2019 está a ser analisado pela Autoridade Migratória Angolana, receberá outra notificação por e-mail, assim que aprovado/rejeitado. Note que o processo de análise pode levar até 3 dias úteis (nº 2 do artigo 3º do Decreto Presidencial Nº 56/18, de 20 de Janeiro), e não deve apresentar-se na fronteira sem a confirmação da aprovação do pedido, pois as autoridades não permitirão a sua entrada em território angolano. Em caso de dificuldade contactar a Autoridade Migratória através dos endereços contactos@sme.gov.ao, reclamacoes@sme.gov.ao).

Por favor, adicione este Endereço de e-mail ao seu catálogo de endereços para evitar que os e-mails de notificação do SME sejam marcados como SPAM. Aconselhamos também que verifique a caixa de entrada de SPAM.

Your visa application with reference: SME0071642/11/2019 is being reviewed by the Angolan Migration Authority, you will receive another email notification as well as approved/rejected.

Please note that the review process may take up to 3 business days (No. 2, Article 3 of Presidential Decree 56/18 of 20 January) and should not be presented at the border without the request being verified, as authorities do not allow entry into Angolan territory.

In case of difficulty please contact the Migration Authority at contactos@sme.gov.ao, reclamacoes@sme.gov.ao).

Please add this email address to your address book to prevent SME notification emails from being marked as SPAM. We also advise you to check your SPAM inbox.

SME

Luanda
Angola

Figura 19 Notificação enviada para o utente como comprovativo da solicitação

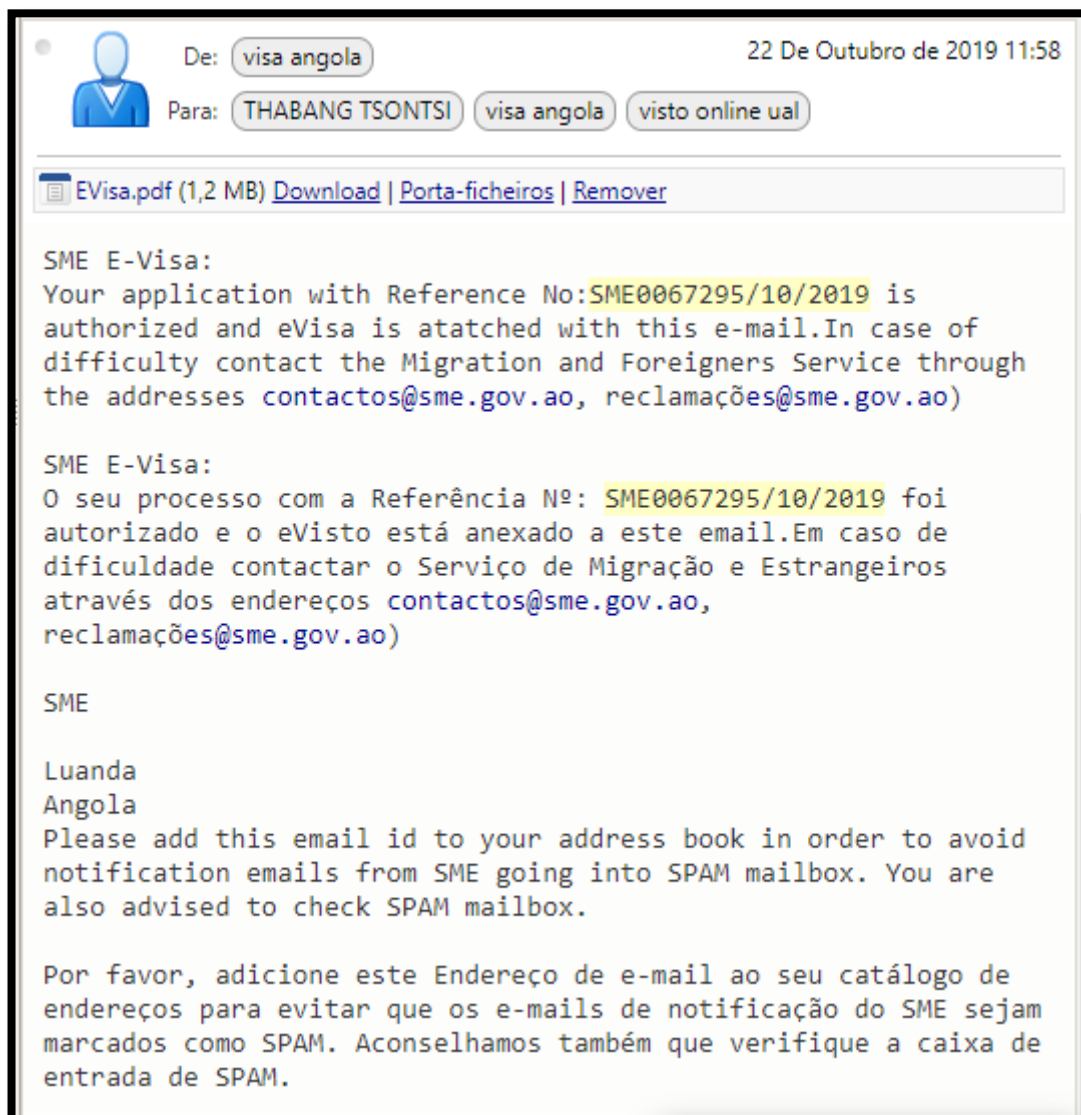


Figura 20 Email do SME ao Utente de Envio do Visto solicitado



No Menu de Solicitação do Visto existem também outras opções para além da **Solicitar Visto** nomeadamente:

1. **Complete o formulário parcialmente preenchido**
2. **Estado Online do Visto**
3. **Baixe E-visa**

como mostra a figura abaixo:





1. Esta opção '**Complete o formulário parcialmente preenchido**' é utilizada em situações que o requerente não concluiu por algum motivo o preenchimento do formulário para não começar o processo de inserção novamente, faz-se a inserção dos dados no formulário apenas de onde parou o preenchimento. Como ilustra a figura abaixo:



De seguida aparecerá a seguinte janela, neta fase devemos preencher os campos a que se impõe, temos uma opção com **a Referência de Aplicação** que foi gerada no caso em que o preenchimento foi quase todo concluído e a outra opção **Detalhes do registro** como ilustrado a abaixo:



SME E-VISA

Complete o formulário parcialmente preenchido

Pormenores de Inscrição para Solicitação de Visto

Procurar por

☐ Detalhes do registro ☒ Referência de Aplicação

Nº Ref. da Aplicação do Visto *

Introduza o código *



Continuar

Voltar

Pagina Inicial

Inserimos os dados da referência como ilustrado abaixo e clicamos em continuar:

SME E-VISA

Complete o formulário parcialmente preenchido

Pormenores de Inscrição para Solicitação de Visto

Procurar por

☐ Detalhes do registro ☒ Referência de Aplicação

Nº Ref. da Aplicação do Visto

SME0071881/11/2019

Introduza o código *


QPL37

Continuar

Voltar

Pagina Inicial

Aparecera os dados do formulário que permitira alterações e finalização no preenchimento do mesmo como ilustrado abaixo:





?

VISÃO GERAL DA APLICAÇÃO PARA O SME E-VISTO - SME

Por favor, salve o número de referencia SME0007591/08/2019 para futuras comunicações.

Passo 5 de 7

REVER E SUBMETER

DADOS DO VISTO

DADOS DO BENEFICIÁRIO

IDENTIFICAÇÃO

Apelido

ANTÔNIO

Nome

JOÃO

Estado Civil

Casado(a)

Sexo

Masculino

Data de nascimento

15/07/1998

País de nascimento

Alemanha

Nacionalidade

Belgica

Profissão

MECANICO

DOCUMENTO DE VIAGEM

Nº do Passaporte

78YU02154

Emitido em

BRUXELAS

aos

07/08/2018

Valido até

06/08/2023

Data de entrada em Angola

16/08/2019

Data de saída

20/08/2019

ENDEREÇO RESIDENCIAL

Morada

BRUXELAS

Rua

RUA 32

Cidade

BRUXELAS

Código Postal

0000-000

CONTACTO

Nº de Telefone

+351369253614

E-mail

CHIPONGUE1@GMAIL.COM

DADOS DO REQUERENTE(Empresa ou Particular)

IDENTIFICAÇÃO

Nome completo

MIRAMAR LDA

Nº Doc de Ident.

02154865342

Data de emissão

06/05/2019

Validade

09/08/2022

Profissão

COMÉRCIO

ENDEREÇO

Provincia

LUANDA

Município

LUANDA

Distrito

INGOMBOTA

Rua

LUCRÉCIA PAIM

Casa Nº

16

CONTACTO

Pessoa de contato Telefone

923356895

E-mail da pessoa de contato

MIRAMAR.COMERCIO@GMAIL.COM

Continuar

Voltar

Pagina Inicial

A outra opção é a do Detalhes do registro como listra abaixo:

SME E-VISA

Complete o formulário parcialmente preenchido

Pormenores de Inscrição para Solicitação de Visto

Procurar por ☒ Detalhes do registro ☐ Referência de Aplicação

Data de Nascimento * 11/11/1982

Nº de Passaporte A0070070

Introduza o código *



1LMgL

Continuar

Voltar

Pagina Inicial

De seguida preenchemos os dados do formulário figura abaixo de seguida clicamos em **continuar**:



SME E-VISA

Complete o formulário parcialmente preenchido

Pormenores de Inscrição para Solicitação de Visto

Procurar por ☒ Detalhes do registo ☐ Referência de Aplicação

Data de Nascimento *

Nº de Passaporte

Introduza o código *

Continuar

Voltar

Pagina Inicial

Aparecera os dados do formulário que permitira alterações e finalização no preenchimento do mesmo como ilustrado abaixo:





?

VISÃO GERAL DA APLICAÇÃO PARA O SME E-VISTO - SME

Por favor, salve o número de referencia SME0007591/08/2019 para futuras comunicações.

Passo 5 de 7

REVER E SUBMETER

DADOS DO VISTO

DADOS DO BENEFICIÁRIO

IDENTIFICAÇÃO

Apelido

ANTÔNIO

Nome

JOÃO

Estado Civil

Casado(a)

Sexo

Masculino

Data de nascimento

15/07/1998

País de nascimento

Alemanha

Nacionalidade

Belgica

Profissão

MECANICO

DOCUMENTO DE VIAGEM

Nº do Passaporte

78YU02154

Emitido em

BRUXELAS

aos

07/08/2018

Valido até

06/08/2023

Data de entrada em Angola

16/08/2019

Data de saída

20/08/2019

ENDEREÇO RESIDENCIAL

Morada

BRUXELAS

Rua

RUA 32

Cidade

BRUXELAS

Código Postal

0000-000

CONTACTO

Nº de Telefone

+351369253614

E-mail

CHIPONGUE1@GMAIL.COM

DADOS DO REQUERENTE(Empresa ou Particular)

IDENTIFICAÇÃO

Nome completo

MIRAMAR LDA

Nº Doc de Ident.

02154865342

Data de emissão

06/05/2019

Validade

09/08/2022

Profissão

COMÉRCIO

ENDEREÇO

Provincia

LUANDA

Município

LUANDA

Distrito

INGOMBOTA

Rua

LUCRÉCIA PAIM

Casa Nº

16

CONTACTO

Pessoa de contato Telefone

923356895

E-mail da pessoa de contato

MIRAMAR.COMERCIO@GMAIL.COM

Continuar

Voltar

Pagina Inicial

Clique na opção **Estado Online do SME E-Visto** para saber qual é o estado da solicitação do visto:



BEM-VINDO AO PORTAL DO SME

Ajuda



PT

Página Inicial

Visão Geral

Categoria dos Vistos

Requisitos de cada Visto

Solicitar Visto

Instruções para o Formulário

Links Úteis

Endereço Consulados

Solicitar Visto

Complete o formulário parcialmente preenchido

Estado Online do Visto

Baixe E-Visa



Após clicar opção **Estado Online do SME E-Visto** aparecerá a janela abaixo, deverá preencher os seguintes campos como ilustrados abaixo e clicar em **continuar**:

Estado Online do SME E-Visto

Detalhes do registo da aplicação do visto

Nº Ref. da Aplicação do Visto *

SME0067475/10/2019

Data de Nascimento *

15/07/1950

E-Mail *

SIZEROL@HOTMAIL.COM

Introduza o código *

LE3WU

LE3wu|

Continuar

Voltar

Pagina Inicial



De Seguida aparecera a seguinte informação:



Detalhes do registo da aplicação do visto

Nº Ref. da Aplicação do Visto *	<input type="text" value="SME0067475/10/2019"/>
Data de Nascimento *	<input type="text" value="15/07/1950"/>
E-Mail *	<input type="text" value="SIZEROL@HOTMAIL.COM"/>
Introduza o código *	<div></div> <input type="text"/>

Continuar

Voltar

Pagina Inicial

Estado da Aplicação do Visto	
Nº Ref. da Aplicação do Visto *	sme0067475/10/2019
Consulado	SME
Nome	SIZERNANDO LUIZ DE OLIVEIRA
Estado	Imprimido
Data de Carregamento	06/11/2019
<div>Imprimir</div>	



Clique na opção **Baixe E-Visa** para baixar o **Pre-Autorização de Entrada**:



Aparecerá a janela abaixo que para baixar a **Pre-Autorização de Entrada** existem 2 Opções que são: **Referência de Aplicação** e **Detalhes do registro**. A opção escolhida deverá ser preenchida e depois clicar em **Continuar** como ilustram as figuras a abaixo:

SME E-VISA

Baixar E-Visa

Pormenores de Inscrição para Solicitação de Visto

Procurar por ☒ Detalhes do registro ☐ Referência de Aplicação

Data de Nascimento * 15/07/1950

Nº de Passaporte FR601084

Introduza o código

2B CMC

2B CMC

Continuar

Voltar

Página Inicial



SME E-VISA

Baixe E-Visa

Pormenores de Inscrição para Solicitação de Visto

Procurar por

☐ Detalhes do registro ☒ Referência de Aplicação

Nº Ref. da Aplicação do Visto * SME0067475/10/2019

Introduza o código *

EDGHQ

Continuar

Voltar

Pagina Inicial

Obs: Após clicar em **Continuar** será transferida a **Pre-Autorização de Entrada** para o Computador.



CONCLUSÃO

A solicitação online do visto de turismo é um processo que irá seguramente aproximar o utente ao SME por meio de uma ferramenta electrónica, entretanto, é necessário que se tenha em conta vários aspectos para que se consiga alcançar as pretensões do SME, bem como ter nacionalidade dentro do acordo de facilitação de visto com a República de Angola, garantindo celeridade, eficácia e eficiência na análise dos processos, entre outros aspectos que são na nossa óptica determinantes.